

# 수출지원기반활용 신청 매뉴얼

[ 참여기업 ]

1. 첫 화면

이젠 수출지원서비스도 쇼핑한다!!

다양한 수출 관련 서비스를 쇼핑하듯이 골라서 이용할 수 있는 신개념의 서비스 입니다.

로그인

1

회원가입

문의처

서비스 이용하기

지원사업안내

수출바우처를 발급받고 싶으세요?  
수출바우처 지원사업에 대해  
알아보세요.

바우처메뉴판

수출준비단계부터 바이어 발굴,  
계약체결까지 필요한 서비스를  
찾아보세요.

수행기관 리스트

수출지원서비스를 제공하는  
수행기관을 소개합니다.

공지사항

수출바우처 사업 선정기업 대상 GMD사업 안내

2017년도 제2차 사업참가를 위한 홈페이지 공인인증서 사전 안내

수출바우처 사업 참여기업 최종선정 2차 발표 안내

수행기관 등록 서비스내용 수정가능 안내

첨부파일 업로드 용량 제한 안내

자주하는 질문

[바우처 운영 관련] 바우처 사업에 선정되지 못한 기업은 KOTRA의 해외조사 대행 서비스, 바이...

[바우처 운영 관련] 서비스 이용에 따라 발생하는 부가가치세는 어떻게 처리되나요?

[바우처 운영 관련] 바우처 잔액 및 한도 조회는 어떻게 할 수 있나요?

문의하기

수출지원기반활용사업 홈페이지로 접속합니다

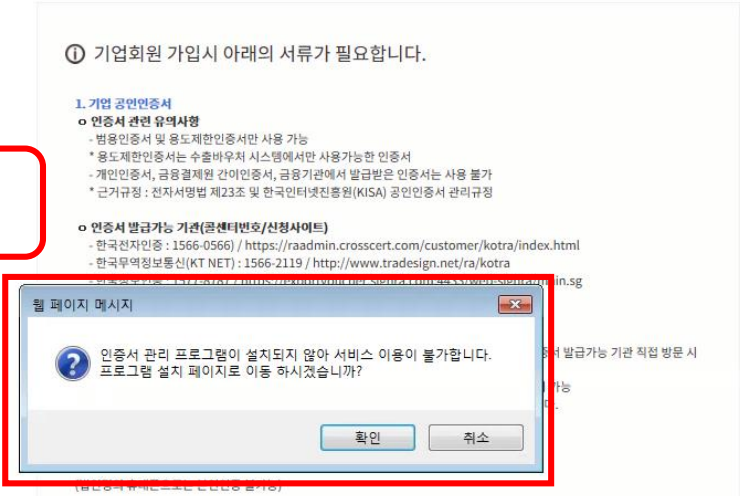
1 [www.exportvoucher.com](http://www.exportvoucher.com)으로 접속하여 [회원가입] 을 눌러 시작해주세요.

## 2. 회원가입 인증서 안내 및 프로그램 설치



2

기업인증서 안내



### 기업회원가입 때 인증서 안내(1)

- 1
- [회원가입]페이지로 들어오시면 바로 인증서 관리 프로그램 설치 페이지 알림이 뜹니다.
- 2
- 기업회원만 가입이 가능하며 개인회원은 가입이 불가능합니다. 기업회원 가입을 위해서는 기업인증서가 필요합니다.  
가능한 인증서는 범용인증서 혹은 용도제한용 인증서 2가지만 가능합니다.  
금융결제원 간이 기업인증서, 은행인증서는 사용 불가능합니다.  
(전자서명법 제23조 및 한국인터넷진흥원 공인인증서 관리규정)

인증서가 없는 기업은 아래 정부인가 공인인증서 발급기관에서 인증서를 발급받으세요  
인증서 발급가능 기관(콜센터번호/신청사이트)

- 한국전자인증 : 1566-0566 / <https://raadmin.crosscert.com/customer/kotra/index.html>
- 한국무역정보통신 : 1566-2119 / [www.tradesign.net/ra/kotra](http://www.tradesign.net/ra/kotra)
- 한국정보인증 : 1577-8787 / <https://exportvoucher.signra.com:4433/web-signra/main.sg>

\* 범용인증서의 경우 결제일로부터 최소 2일, 용도제한인증서의 경우 최소 3일 소요되며, 직접 방문 시 당일 발급 가능

- 한국정보인증의 경우 수정 => 가까운 우체국 or 기업은행 or 상공회의소 직접방문 시 즉시 발급, 찾아가는 서비스 이용 시 최소 2일에서 3일 소요

### 3. 회원가입 인증서 프로그램 설치 확인여부

프로그램명	기능	설치상태	운영체제(OS)	웹브라우저
인증프로그램	CrossCert 웹표준을 위한 프로그램	미설치 설치하기(클릭)	Windows 10	Internet Explorer v.11

새로고침 1

프로그램명	기능	설치상태	운영체제(OS)	웹브라우저
인증프로그램	CrossCert 웹표준을 위한 프로그램	설치확인중...	Windows 10	Internet Explorer v.11

새로고침

180.100.215.170의 VestCertSetup.exe(5.48MB)을(를) 실행하거나 저장하시겠습니까?  
실행(R) 저장(S) 취소(C) x

2

3

Non ActiveX 공인인증서 프로그램 설치

설치가 완료되었습니다.

마침

### 기업회원가입 때 인증서 안내(2)


- 1 설치하기(클릭)해주세요.
- 2 인증 프로그램을 설치하기(클릭)하시면 2가지 방식이 있습니다.  
1. 실행: 바로 설치하고 인증 프로그램을 시작할 수 있습니다.  
2. 저장: 내 컴퓨터에 저장을 하고 저장한 위치를 가서 파일을 실행하시면 인증서 프로그램을 실행 가능합니다.
- 3 설치 완료

# 4. 기업회원 가입하기

로그인	
로그인	>
회원가입	>
비밀번호찾기	>

## 회원가입(기업회원)

회원가입안내	약관동의	가입여부확인	정보입력	가입완료
--------	------	--------	------	------



수출지원기반활용사업 홈페이지 회원가입 시, 아래의 양식이 필요합니다.  
가입시 미리 준비해 주세요

- 기업인증서,본인인증(공공IPIN 또는 휴대폰인증),제무제표,사업자등록증,통장사본

지금 회원가입하신 후 수출지원기반활용사업에 다양한 서비스를 만나보세요

1

기업회원 가입하기

### ① 기업회원 가입시 아래의 서류가 필요합니다.

1. 기업 공인인증서
- o 인증서 관련 유의사항
- 범용인증서 및 용도제한인증서만 사용 가능
  - 용도제한인증서는 수출바우처 시스템에서만 사용가능한 인증서
  - 개인인증서, 금융결제원 간이인증서, 금융기관에서 발급받은 인증서는 사용 불가
  - 근거규정 : 전자서명법 제23조 및 한국인터넷진흥원(KISA) 공인인증서 관리규정
- o 인증서 발급가능 기관(공센터번호/신청사이트)
- 한국전자인증 : 1566-0566 / <https://raadmin.crosscert.com/customer/kotra/index.html>
  - 한국무역정보통신(KT NET) : 1566-2119 / <http://www.tradesign.net/ra/kotra>
  - 한국정보인증 : 1577-8787 / <https://exportvoucher.signra.com:4433/web-signra/main.sg>
  - 코스콤 : [www.koscom.co.kr](http://www.koscom.co.kr)
  - 금융결제원 : [www.kftc.or.kr](http://www.kftc.or.kr)
- \* 범용인증서의 경우 결제일로부터 최소 2일, 용도제한인증서의 경우 최소 3일 소요되며, 인증서 발급가능 기관 직접 방문 시 당일 발급 가능
- \*\*한국정보인증의 경우, 가까운 우체국-기업은행-상공회의소를 직접 방문시에도 즉시 발급이 가능
- \*\*\*코스콤과 금융결제원은 범용인증서만 발급 가능하며, 용도제한인증서는 발급하지 않습니다.
2. 본인인증
- 회원가입 하고자 하시는 신청자의 명의로 되어 있는 휴대폰으로 본인인증이 진행됩니다.  
(법인명의 휴대폰으로는 본인인증 불가)
3. 재무제표
- 국세청 홈택스 홈페이지 ([www.hometax.go.kr](http://www.hometax.go.kr))에서 발급 또는 세무사 확인본을 파일로 첨부 해주셔야 합니다.
4. 사업자등록증
- 사업자등록증 사본은 확장자 .pdf, .jpg, .png 유형의 파일만 첨부 가능합니다.
5. 통장사본
- 회원가입 시 등록한 통장사본은 지원사업 선정에 따른 바우처 포인트 지급/환불의 용도로 사용됩니다.
  - 통장사본은 실물통장 스캔 또는 은행 홈페이지에서 발급받은 온라인 통장사본 파일로 첨부 하시면 됩니다.

## 기업회원가입 안내

1

[기업회원 가입하기]클릭하시고 가입 절차를 시작하세요.

5. 약관동의

회원가입

회원가입안내약관동의가입여부확인정보입력가입완료

1

홈페이지 회원가입을 위해 아래 이용약관 및 개인정보 수집·이용 동의에 동의하여 주시기 바랍니다.

개인정보 수집 및 이용에 대한 동의

1. 개인정보의 수집, 이용 목적

수출지원기반활용사업 회원관리, 서비스제공, 민원처리

2. 수집하는 개인정보의 항목 :

필수입력항목

- 아이디, 비밀번호 : 홈페이지 이용을 위한 정보

- 성명, 생년월일 : 본인 식별을 위한 정보(휴대전화/공공+PIN을 통해 본인인증)

주요 이용처 : 이메일, 소셜 미디어, 모바일 앱, 모바일 앱 외 웹사이트, 이력서 등, 고객센터 및 서비스 지원센터 아래

☐ 개인정보 수집 및 이용에 대한 안내를 확인하였으며, 개인정보 제공에 동의합니다.

기업(신용)정보의 수집 및 이용에 대한 동의

참가 신청을 위해 수집된 개인정보는 정보주체의 동의를 얻어 다음의 목적을 위해 이용됩니다.

1. 기업(신용)정보의 수집, 이용 목적

수출지원기반활용사업 회원관리, 서비스제공

2. 수집하는 기업(신용)정보의 항목 :

필수입력항목

- 기업명, 대표자 성명, 대표자 이메일, 기업구분, 공장/지사 정보, 수출제품, 해외조직망 현황, 매출액, 수출액, 종업원수, 부서, 직위 :

기업명, 대표자 성명, 대표자 이메일, 기업구분, 공장/지사 정보, 수출제품, 해외조직망 현황, 매출액, 수출액, 종업원수, 부서, 직위 :

☐ 기업(신용)정보의 수집 및 이용을 확인하였으며, 기업(신용)정보의 수집 및 이용에 동의합니다.

개인정보 목적 외 이용 및 제3자 제공

개인정보를 제공받는 자

- 수출지원기반활용사업 관리기관 및 운영기관

o 관리기관 : KOTRA, 중소기업진흥공단

o 운영기관 : KOTRA, 중소기업진흥공단, KIAT, 중소기업청

개인정보를 제공 받는 자의 개인정보 이용목적

- 수출지원사업 활용

수출지원사업 활용

☐ 개인정보 목적 외 이용 및 제3자 제공에 대한 안내를 확인하였으며, 개인정보 목적 외 이용 및 제3자 제공에 동의합니다.

동의취소

기업회원가입 안내(약관동의)

1 개인정보,기업정보의 수집 및 이용 대한 내용을 확인해주세요.

2 내용을 확인[체크박스]를 클릭해주셔야지 진행이 됩니다.

## 6. 가입여부확인(사업자등록번호)

수출지원기반활용사업<sup>+</sup>

로그인

회원가입

사업안내

메뉴판

알림마당

고객센터

로그인

로그인

회원가입

비밀번호찾기

회원가입

회원구분선택

약관동의

가입여부확인

정보입력

가입완료

사업자용등록번호를 입력하여 가입여부를 확인 후 신청 가능합니다

정상적인 사업자 등록번호를 입력했으나 실명확인에 문제가 있는 경우,NICE신용평가정보(주)를 참고해 주시기 바랍니다.

1

사업자 등록번호

1234567893

×

2

기업인증서로 인증하기

### 기업회원가입 안내(사업자등록번호)

- 1

사업자번호를 입력할 때 ‘-’구분 없이 입력해주세요.
- 2

[기업인증서로 인증하기]클릭하여 다음 절차를 진행해주세요.

## 7. 가입여부확인(인증하기)

수출지원기반활용사업<sup>+</sup>

로그인

회원가입

사업안내

메뉴판

알림마당

고객센터

로그인

로그인

회원가입

비밀번호찾기

로그인

수출

인증서 선택

한국전자인증



스마트인증



보안로콘



휴대폰



이동식디스크



하드디스크

상태	구분	사용자	발급자	만도일
1	사업자(비용)	KOTRA(사업자법인1)...	한국전자인증	2017-07-17
	사업자(비용)	KOTRA(사업자법인2)...	한국전자인증	2017-07-17
	사업자(비용)	KOTRA(사업자법인3)...	한국전자인증	2017-07-17
	사업자(비용)	KOTRA(사업자법인4)...	한국전자인증	2017-07-17

인증서 비밀번호 (인증서 비밀번호는 대소문자를 구분합니다)

2

확인

증인인증서 분실신고는 6콜센터 118

인증서 찾기

인증서 신청

인증서 보기

인증서 검증

종료

## 기업회원가입 안내

- 1 기업의 해당하는 공인인증서를 정확하게 선택을 하시고 진행해주세요.
- 2 선택한 사업자등록번호에 맞는 인증서 비밀번호를 입력해주세요.  
인증서 비밀번호는 대소문자 구분합니다.



8. 기업회원가입(1)

기업 기본 정보

* 기업명(한글)	<input type="text"/>	* 기업명(영문)	<input type="text"/>
* 대표자성명(한글)	<input type="text"/>	* 대표자성명(영문)	성: <input type="text"/> 이름: <input type="text"/>
* 대표자 휴대전화	<input type="text"/>	* 대표자 이메일	<input type="text"/>
* 기업구분	<input type="radio"/> 법인 <input checked="" type="radio"/> 개인	법인등록번호	<input type="text"/>
* 사업자등록번호(본사)	<input type="text" value="2123456784"/>	* 사업자등록증	<input type="button" value="파일첨부"/>
* 지역	<input type="text" value="강원도"/> ▼	* 영업이익(원)	<input type="text"/>
신용등급 발급기관	<input type="text" value="없음"/> ▼	신용등급 발급년도	<input type="text" value="없음"/> ▼
신용등급	<input type="text"/>	신용등급 증빙서류	<input type="button" value="파일첨부"/>
* 설립일자	<input type="text"/>		
* 전화번호(본사)	<input type="text"/>	팩스번호(본사)	<input type="text"/>
* 주소(본사)	<input type="text"/>		<input type="button" value="주소검색"/>
<input type="text" value="상세주소를 입력해주세요 예) ㅇㅇ빌딩 107호"/>			

기업회원가입 안내(\* : 필수사항)

- 1
- 휴대전화는 (-)없이 입력을 해주세요.
- 2
- 법인을 선택했을 때만 활성화되고, 개인을 선택하면 회색(입력불요)으로 보입니다.
- 3
- 첫 글자는 대문자로 입력하시고, 이름은 붙여 써주세요. 예) Kim Youngsoo
- 4
- 증빙이 있어 파일첨부를 할 수 있는 경우에만 입력을 하세요. 증빙이 없는 경우에는 입력하지 마세요. 필수사항이 아니면 입력하지 않아도 회원가입은 진행됩니다.

9. 기업회원가입(2)

1

구분	2014년	2015년	2016년	증빙서류
매출액(원)	<input type="text"/>	<input type="text"/>	<input type="text"/>	<input type="button" value="파일첨부"/>
수출액(\$)	<input type="text"/>	<input type="text"/>	<input type="text"/>	<input type="button" value="파일첨부"/>
종업원수(명)	<input type="text"/>	<input type="text"/>	<input type="text"/>	<input type="button" value="파일첨부"/>

2

계좌정보 ※ 대금결제, 잔액환불 등 정산관련 용도로 활용됩니다.

\* 예금주

\* 계좌번호

선택

\* 통장사본

3

공장/지사 정보

4

수출제품(현재)

수출제품(계획)

5

해외조직망 현황

기업회원가입 안내(\* : 필수사항)

- 1

매출액은 선택이며 매출이 없으실 경우, 0을 입력하면 됩니다. 0이 아닌 매출액을 입력할 경우 해당되는 증빙을 반드시 업로드 해야 합니다. 수출액과 종업원수의 경우 선택적 입력사항이고, 수치입력 시 파일첨부가 필요합니다.
- 2

계좌정보에 통장사본은 필수항목입니다.  
통 정보는 서비스 이용료 지급, 잔액 환불 등 바우처 정산을 위해서만 활용됩니다.
- 3

참여기업에서 운영하는 공장/자사에 대한 정보를 입력하시고 [추가]를 이용하여 공장/지사 정보를 추가 입력이 가능합니다.
- 4

수출제품 (현재,계획) 설명  
현재 : 참여기업에서 지금 어떤 상품을 판매하고 있고 지금 어떤 상품이 잘나가는지 설명을 입력해주세요  
계획 : 지금 참여기업에 수행기관 서비스를 이용하여 어떠한 이익창출을 할 것인지 입력하세요.
- 5

해외조직망 현황 : 해외(네트워크,파트너 등)에 정보를 입력해주세요.

10. 기업회원가입(3)

1

회원정보

\* 아이디

6~20자의영문 소문자와 숫자만 사용할 수 있습니다.

\* 비밀번호

10이상의 영문, 숫자, 특수문자의 조합으로 입력해주세요.

\* 비밀번호 확인

비밀번호랑 일치하지 않으면 안됩니다.

\* 신청자명(국문)

본인인증하기

2

\* 신청자명(영문)

성:

이름:

\* 휴대폰

☒ SMS수신동의

전화번호

\* 신청자 E-mail

FAX

\* 부서

직위

담당업무

취 소

신 청

기업회원가입 안내(\* : 필수사항)

- 1
- 입력에 대한 예시입니다.
- 아이디 : exportvoucher
  - 비밀번호 : a123456789! (10이상의 영문, 숫자, 특수문자의 조합으로 입력해주세요)
  - 비밀번호확인 : a123456789!
  - 신청자명 : 수출지원기반활용사업팀
  - 휴대폰 : 010222233333
  - 신청자 E-mail : exportvoucher@kotra.or.kr
- 2
- 본인인증하기는 휴대폰과 아이핀 중 선택할 수 있습니다.

# 11. 가입여부확인

## 회원가입

회원구분선택	약관동의	가입여부확인	정보입력	✓ 가입완료
--------	------	--------	------	--------

1

exportvoucher 님  
수출지원기반활용 사업에 가입하신것을 환영합니다.

로그인

## 기업회원가입 안내(가입완료)

- 1
1.

수출지원기반활용 사업에 가입절차가 완료되었습니다.
2.

로그인 페이지로 이동합니다.


## 12. 로그인

수출지원기반활용사업<sup>+</sup>

로그인

회원가입

사업안내

 메뉴판

알림마당

고객센터

회원가입

로그인 >

회원가입 >

아이디,비밀번호 찾기 >

1

로그인

수출지원기반활용사업에서 알려드리는 최근 소식과 정보입니다.

이미 회원가입을 하신 분은 로그인하시면 마이페이지로 이동합니다.  
회원으로 가입하신 경우 수출지원기반활용사업(참가기업 또는 수행기업) 신청이 가능합니다.

exportvoucher

\*\*\*\*\*

로그인

## 비밀번호 분실 시 재발급 안내

1

로그인 시 비밀번호가 일치하지 않는 경우에는 회원가입 때 입력하신 이메일, 휴대전화를 통하여 임시비밀번호를 발급받습니다. 임시비밀번호로 로그인 하신 후, 마이페이지에서 새로운 비밀번호로 변경 부탁드립니다.

13. 로그인 절차(기업인증서)

로그인

회원

고객센터

인증서 선택

수출지원기반활용사업

스마트인증

보안토큰

휴대폰

이동식디스크

하드디스크

상태	구분	사용자	발급자	만료일
	사업자(범용)	FUTECHSOFT1	한국전자인증	2025-11-07
	사업자(범용)	KOTRA(사업자법인1)...	한국전자인증	2025-11-07
	사업자(범용)	KOTRA(사업자법인2)...	한국전자인증	2025-11-07
	사업자(범용)	KOTRA(사업자법인3)...	한국전자인증	2025-11-07

인증서 비밀번호 (인증서 비밀번호는 대소문자를 구분합니다.)

●●●●●●●●●●

확인

공인인증서 분실신고는 e콜센터 ☎118

인증서 찾기

인증서 신청

인증서 보기

인증서 검증

종료

웹 페이지 메시지

참여기업으로 로그인 하셨습니다.

확인

로그인 시 항상 기업인증서 확인을 진행합니다.

- 1
- 아이디에 해당하는 인증절차를 확인완료 하시면 참여기업으로 로그인 완료됩니다.

# 14. 참여기업 신청하기

이젠 수출지원서비스도 쇼핑한다!!

다양한 수출 관련 서비스를 쇼핑하듯이 골라서 이용할 수 있는 신개념의 서비스 입니다.

로그아웃

마이페이지

문의처

참여기업 신청하기

1

지원사업안내

수출바우처를 발급받고 싶으세요?  
수출바우처 지원사업에 대해  
알아보세요.

서비스 이용하기

바우처메뉴판

수출준비단계부터 바이어 발굴,  
계약체결까지 필요한 서비스를  
찾아보세요.

수행기관 신청하기

수행기관 리스트

수출지원서비스를 제공하는  
수행기관을 소개합니다.

공지사항

test	2017-05-18
수행기관 2차 PT평가 진행안내	2017-04-27
수행기관 최종 선정결과 발표 연기 안내(4월 17일)	2017-04-27
수출바우처사업 수행기관 최종선정 결과공지	2017-04-27
수행기관 교육자료 "수출지원기반활용사업의 이해"	2017-04-27

자주하는 질문

[바우처 운영 관련] 바우처 사업에 선정되지 못한 기업은 KOTRA의 해외조사 대행 서비스, 바이...

[바우처 운영 관련] 서비스 이용에 따라 발생하는 부가가치세는 어떻게 처리되나요?

[바우처 운영 관련] 바우처 잔액 및 한도 조회는 어떻게 할 수 있나요?

문의하기

## 사업신청 시작

1 [참여기업 신청하기]을 클릭하시면 신청 절차가 진행됩니다.

15. 사업신청

수출지원기반활용사업<sup>+</sup>

로그아웃

마이페이지

사업안내

메뉴판

알림마당

고객센터

사업안내

수출바우처 사업 >

선택형 지원사업 >

참여기업 신청 >

수행기관 신청 >

참여기업 사업신청

1단계 - 기업정보

2단계 - 신청서 작성

1지망

월드챔프 육성

1

신청

선택하세요

월드챔프 육성

해외전시회 개별참가 지원

수출성공패키지

고성장기업 수출역량강화

차이나하이웨이

글로벌강소기업

중견기업 해외마케팅 맞춤형 지원사업

알림

선택하신 사업을 신청하시겠습니까?

취소

확인

사업신청 안내

- 1 1지망 신청을 완료하시면 2지망, 3지망 사업 신청을 순차적으로 하실 수 있고 중복신청은 불가능합니다.



## 16. 사업신청 진행 중 기업정보확인

## 참여기업 사업신청

1단계 - 기업정보 확인

2단계 - 신청서 작성

1차방

수출첫걸음 지원

▼

\* 표시항목은 필수 입력사항입니다. 입력을 하지 않으면 신청이 불가합니다.

기업 기본 정보

\* 기업명(한글)

(주)참여기업

\* 기업명(영문)

Chamyeo1

\* 대표자성명(한글)

이덕만

\* 대표자성명(영문)

성: LEE

이름: Deokman

\* 대표자 휴대전화

01053981068

\* 대표자 이메일

yolanda@kotra.or.kr

\* 기업구분

☐ 법인
 ☒ 개인

법인등록번호

1101113324847

\* 사업자등록번호(본사)

2123456781

\* 사업자등록증

업자등록증.png

파일첨부

첨부파일의 용량은 10MB로 제한됩니다.

\* 지역

서울특별시

▼

영역이역(원)

166,329,340

신용등급 발급기관

한국기업평가

▼

신용등급 발급년도

2015

▼

신용등급

1

신용등급 증명서류

신용등급.txt

파일첨부(추가)

첨부파일의 용량은 17개당 10MB로 제한되며, 복수의 파일을 첨부할 수 있습니다

\* 설립일자

20051020

📅

\* 홈페이지 주소

http://www.r1comm.kr

\* 전화번호(본사)

0234627722

팩스번호(본사)

\* 주소(본사)



06149

서울특별시 강남구 테헤란로55길 27(역삼동)

주소검색

예밀발달 4층

1

구분	2013년	2014년	2015년	증빙서류
매출액(원)	33	1	222,222	 <b>파일첨부(추가)</b> 첨부파일의 용량은 1개당 10MB로 제한되며, 복수의 파일을 첨부할 수 있습니다
수출액(\$)				<b>파일첨부</b> 첨부파일의 용량은 1개당 10MB로 제한되며, 복수의 파일을 첨부할 수 있습니다
종업원수(명)	33	1	111	 <b>파일첨부(추가)</b> 첨부파일의 용량은 1개당 10MB로 제한되며, 복수의 파일을 첨부할 수 있습니다

계좌정보 ※ 대금결제, 잔액한불 등 정산관련 용도로 활용됩니다.

* 예금주	<input type="text" value="(주)참여기업"/>	* 계좌번호	우리카은행 <input type="text" value="48aab67bf074a07cd"/>
* 통장사본	 <div style="border: 1px solid blue; padding: 2px; display: inline-block;">파일첨부</div> <small>첨부파일의 용량은 10MB로 제한됩니다.</small>		

공장/지사 정보

추가

삭제

사업자등록증

사업자등록증.png

파일첨부

첨부파일의 용량은 10MB로 제한합니다.

사업자등록번호(공장)

1341966516

전화번호(공장)

0318007603

팩스번호(공장)

0318007603

주소(공장)

16642 경기도 수원시 권선구 오목천로152번길 40(고색동)

주소검색

413호

수출제품 +추가 x삭제

해외조직망 현황

+ 추가

✕ 삭제

2

사업신청취소

다음

## 기업정보 확인 및 수정 안내

1. 기존회원가입 시 입력한 기업정보입니다.
  - 가입 시 입력하신 정보와 동일하며 현재 페이지에서도 수정이 가능합니다. 수정 시, 가입 시 입력한 정보 또한 변경됩니다.
  2. 신청진행 중에 [사업신청취소] 버튼을 클릭하시면 사업신청 취소가 가능합니다.

17. 참여기업 사업신청

사업안내

수출바우처 사업 >

선택형 지원사업 >

참여기업 신청 >

수행기관 신청 >

참여기업 사업신청

1단계 - 기업정보 확인

2단계 - 신청서 작성

1단계

월드챔프 육성

\* 표시항목은 필수 입력사항입니다. 입력을 하지 않으면 신청이 불가합니다.

신청내용

\*수출목표금액(\$)

10,000

\*사업계획요약 (개요)

사업계획서 내용

담당자

+ 추가

× 삭제

선택	성명	연락처	이메일	직위
<input type="checkbox"/>	김참여	01011112222	test@email.or.kr	사원

서류첨부 ※ 양식파일을 참고해주세요

양식파일 다운로드

\*참가신청서

참가신청서.txt

파일첨부

첨부파일의 용량은 10MB로 제한됩니다.

알림

신청사업을 변경하시겠습니까?

취소

확인

신청취소

이전

제출

임시저장

버튼을 누르셔야 신청이 완료됩니다. <임시저장>만 누른 상태에서는 신청이 되지 않으니 유의하시기 바랍니다.  
(신청기간내에는 언제든지 신청내용 수정이 가능합니다.)

신청서 작성 안내

- 1

사업신청 중에도 신청사업 변경이 가능합니다.  
(우선선위 변경 시 입력한 정보는 없어집니다)
- 2

수출목표금액 : 사업 참여를 통해 달성할 수출목표금액을 입력해주세요.
- 3

사업계획요약 : 기업이 어떤 사업을 할지 간결하게 추려 낸 내용 적어주세요  
서류첨부 : 우측 참가신청서 양식파일을 다운로드 받아 작성 후 첨부(업로드) 해주세요.
- 4

(수출성공패키지, 고성장기업 수출역량강화, 중견기업 해외마케팅 맞춤형지원 이 3개 사업의 경우, 참가신청서 첨부하지 않아도 됩니다.)
- 5

제출 : 반드시 [제출] 클릭해야지만 신청 완료가 됩니다. (신청기간 내에는 언제든지 수정 가능)  
임시저장 : [임시저장]클릭하면 신청은 되지 않고 저장만 되는 기능입니다.

# 18. 참여기업 신청서 제출

수출지원기반활용사업<sup>+</sup>

사업안내

수출바우처 사업 >

선택형 지원사업 **1**

참여기업 신청 >

수행기관 신청 >

알림

회사명 : (주)참여기업  
대표자 : 이덕만  
신청자명 : 김참여  
제출일자 : 2017-05-26

진행하시겠습니까?

취소 확인

고객센터

신청서 작성

신청내용

\*수출목표금액(\$)

10,000

\*사업계획요약  
(개요)

test

담당자

+ 추가

✕ 삭제

선택	성명	연락처	이메일	직위
<input type="checkbox"/>	김참여	0101112222	test@email.or.kr	사원

서류첨부-필수

별도의 첨부서류가 필요하지 않습니다.

사업신청취소

이전

제출

<제출> 버튼을 누르셔야 신청이 완료됩니다. <임시저장>만 누른 상태에서는 신청이 되지 않으니 유의하시기 바랍니다.  
다만, 신청기간내에는 언제든지 신청내용 수정이 가능합니다.

## 신청서 제출 확인

- 1** 신청서 제출 시 최종적으로 확인하는 알림(팝업창)입니다.
- 신청마감일 : 2017-06-23(금) 18:00 까지 수정 가능합니다.

19. 사업신청 제출/임시저장 확인

수출지원기반활용사업<sup>+</sup>

로그아웃마이페이지

사업안내

메뉴판

알림마당

고객센터

마이페이지

내 정보관리>

기업정보수정>

내 질문관리>

사업신청 현황>

사업신청 이력>

사업신청 현황

연도/회차 : 2017/2

1

우선순위	신청사업명	운영기관	진행상태	
1지망	월드챔프 육성	KOTRA	신청완료	수정/삭제

마이페이지

내 정보관리>

기업정보수정>

내 질문관리>

사업신청 현황>

사업신청 이력>

사업신청 현황

연도/회차 : 2017/2

2

우선순위	신청사업명	운영기관	진행상태	
	월드챔프 육성	KOTRA	임시저장 (미제출)	수정/삭제

사업신청 제출/임시저장 확인

- 1 신청완료를 하더라도 신청마감일까지 수정/삭제가 가능합니다.
- 2 신청서 작성 시, [임시저장] 버튼을 누르신 경우, [마이페이지]에서 임시 저장했던 정보를 이어서 작성하실 수 있습니다.

## 20. 신청서 작성에서 사업신청취소 경우

1단계 - 기업정보 확인

2단계 - 신청서 작성

1지망

월드챔프 육성

\* 표시항목은 필수 입력사항입니다. 입력을 하지 않으면 신청이 불가합니다.

신청내용

\*수출목표금액(\$)

10,000

\*사업계획요약  
(개요)

사업계획서 내용

담당자

+

추가

✕삭제

선택	성명	연락처	이메일	직위
<input type="checkbox"/>	김참여	01011112222	test@email.or.kr	사원

서류첨부

※ 양식파일을 참고해주세요

양식파일 다운로드

\*참가신청서

참가신청서.txt

파일첨부

첨부파일의 용량은 10MB로 제한됩니다.

1

사업신청취소

이전

제출

<제출> 버튼을 누르셔야 신청이 완료됩니다. <임시저장>만 누른 상태에서는 신청이 되지 않으니 유의하시기 바랍니다.  
다만, 신청기간내에는 언제든지 신청내용 수정이 가능합니다.

## 신청 진행 중 사업신청취소 안내

- 1
- 사업신청취소가 되면 동 사업에 대해서는 입력한 항목이 삭제됩니다.  
(다른 사업 항목은 그대로 유지됩니다.)

## 21. 참여기업 사업신청 제한

수출지원기반활용사업<sup>+</sup>

로그아웃마이페이지

사업안내

메뉴판

알림마당

고객센터

마이페이지

내 정보관리>

기업정보수정>

내 질문관리>

사업신청 현황>

사업신청 이력>

사업신청 현황

연도/회차: 2017/2

우선순위	신청사업명	운영기관	진행상태	
1지망	월드챔프 육성	KOTRA	신청완료	수정/삭제
2지망	소비재 선도기업 육성	KOTRA	신청완료	수정/삭제
3지망	수출첫걸음 지원	KOTRA	신청완료	수정/삭제

우선순위 변경

## 사업신청 개수 안내

- 1
- 사업신청은 최대3개를 지원가능하고 중복신청은 불가능합니다.  
(만약에 1지망을 삭제하면 2,3지망의 우선순위가 변경되어 1,2지망으로 됩니다)  
신규 사업을 신청하려면 신규 사업신청 건수만큼 기존 신청한 사업 을 삭제하고 신청해야 합니다. (예를 들어, 신규로 2개를 신청하려면, 기존 신청 건에서 2건을 삭제해야 함)

\* 우선순위에 따라 가장 선순위인 1개 사업에 최종 선정되실 수 있습니다.

## 22. 참여기업 신청 우선순위 변경

수출지원기반활용사업<sup>+</sup>

로그아웃

마이페이지

사업안내

마이페이지

내 정보관리 >

기업정보수정 >

내 질문관리 >

사업신청 현황 >

사업신청 이력 >

고객센터

신청상태

수정/삭제

우선순위 변경

우선순위 변경

1

1지망

2지망

3지망

2

취소

변경

월드챔프 육성

소비재 선도기업 육성

수출첫걸음 지원

수출첫걸음 지원

1지망	월드챔프 육성	KOTRA	신청완료	수정/삭제
2지망	소비재 선도기업 육성	KOTRA	신청완료	수정/삭제
3지망	수출첫걸음 지원	KOTRA	신청완료	수정/삭제

### 사업신청 우선순위 변경 안내

- 1
- 선택한 사업신청 3개 안에서만 변경이 가능합니다.
- 2
- 수정한 후 [변경] 버튼을 누르시면 처리됩니다.